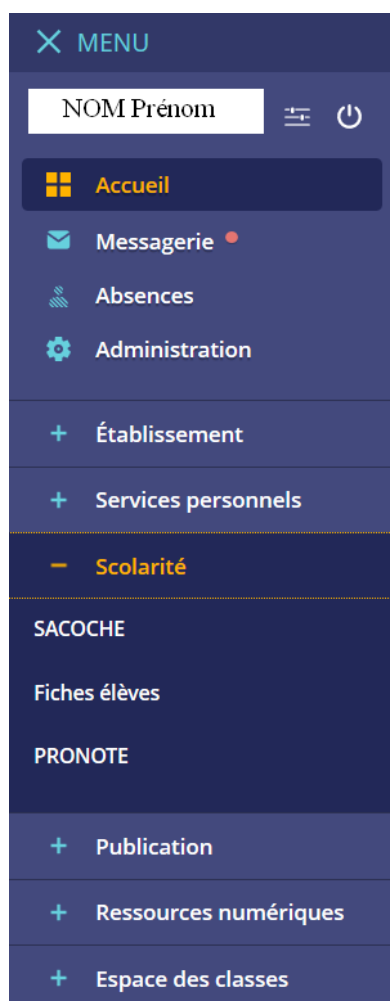


Connexion sur louisphilippe.arsene76.fr

Accès à pronote



Les collègues peuvent demander de déposer le travail :

- sur Pronote page 2
- sur Arsène page 4
- par mail (via messagerie Pronote, Arsène ou messagerie du collègue)

Votre enfant peut faire son travail

- sur Word ou Openoffice puis l'enregistrer NomPrenom_Matiere_Date en format .pdf (comme cela il n'y a pas de décalage sur le travail quand le professeur l'ouvre)

- sur une copie et prendre une photo (format .jpeg ou .jpg pour que cela ne soit pas trop lourd) , ou scanner sur votre imprimante, renommer le fichier.

ATTENTION dans Déposer ma copie **un seul document possible.**

Si plusieurs photos, faire un document Openoffice ou Word et les insérer une par page

Sur Pronote (que les élèves ont l'habitude d'utiliser normalement)

The screenshot shows the Pronote interface. On the left is a weekly schedule for Saturday (16th March) with classes: HISTOIRE-GEOGRAPHIE (08h29-09h25), PHYSIQUE-CHIMIE (09h25-10h36), FRANCAIS (10h36-11h32), and empty slots (11h32-12h25, 12h25-13h25). In the center is a 'Travail à faire' (Work to do) section with tasks for Monday 16th, Tuesday 17th, Wednesday 18th, and Thursday 19th. On the right is an 'Absences, punitions...' section and a 'Dernières évaluations' (Latest evaluations) section.

Travail à faire

Pour le lundi 16 mars

- ☐ ANGLAIS LV SECTION Copier le lexique Useful vocabulary et le lexique The Blue Malediction dans le carnet de vocabulaire. Apprendre ce lexique.
- ☒ ANGLAIS LV1 **Fait**
- ☒ ANGLAIS LV1 **Fait**
- ☒ ANGLAIS LV1 **Fait**
- ☒ FRANCAIS **Fait**
- ☐ FRANCAIS Finir la préparation de la dictée.
- HISTOIRE-GEOGRAPHIE faire la fiche sur la station balnéaire (A RENDRE)** [Déposer ma copie](#)
- ☐ MATHEMATIQUES exercice 22 et 23 page 171 (ou entre 169 et 173)
- ☒ VIE DE CLASSE **Fait**

Pour le mardi 17 mars

- ☐ HISTOIRE-GEOGRAPHIE copier la correction
- compléter la carte bilan

Pour le mercredi 18 mars

- ☐ FRANCAIS Préparer la restitution orale du travail de groupe : *Le Masque de la Mort rouge*.

Pour le jeudi 19 mars

Travail à faire dans les différentes matières et suivant les jours.
Votre enfant peut cocher ce qu'il a fait au fur et à mesure.

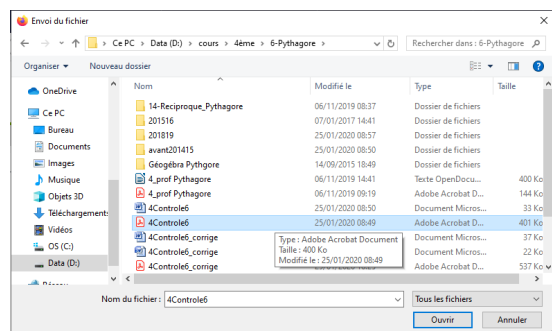
Zoomons sur le travail Histoire Géographie
Le collègue demande de rendre un travail directement sur Pronote

HISTOIRE-GEOGRAPHIE
faire la fiche sur la station balnéaire (A RENDRE)
[Déposer ma copie](#)

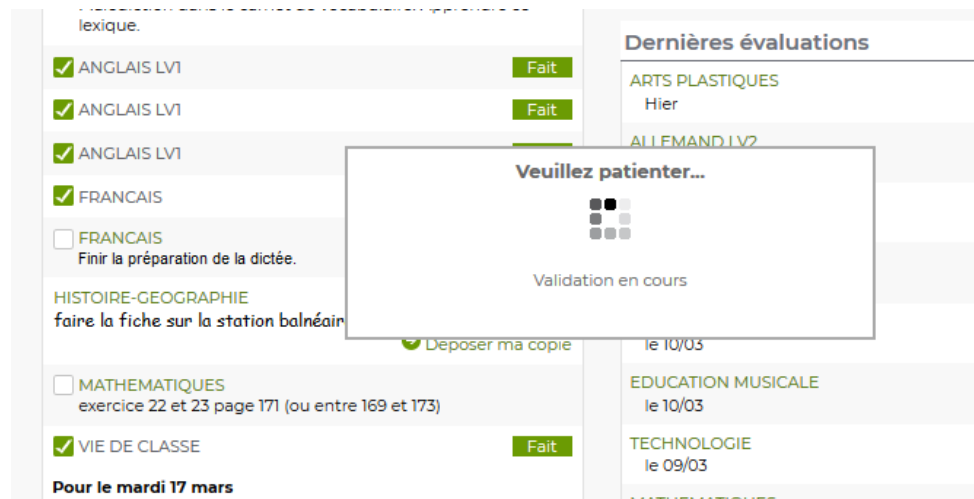
on clique sur Déposer ma copie s'ouvre une nouvelle fenêtre
où vous sélectionnez le fichier
à rendre

cliquez sur Ouvrir

Il est préférable d'enregistrer les documents au
format .pdf ou .jpeg (cf ci-dessus)
attention de bien préciser
NomPrenomHG16032020



Retour sur Pronote

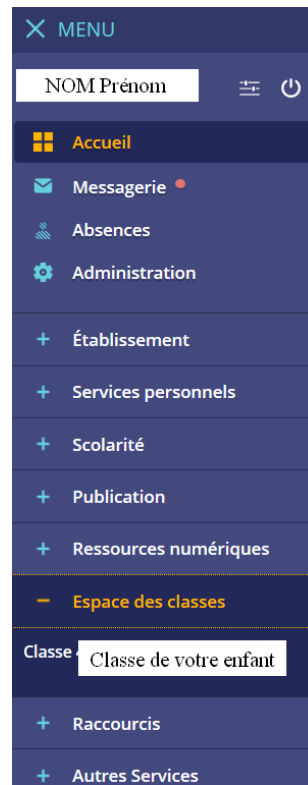


puis vous voyez apparaître en histoire géographie Fait et Consulter ma copie – Remplacer- Supprimer



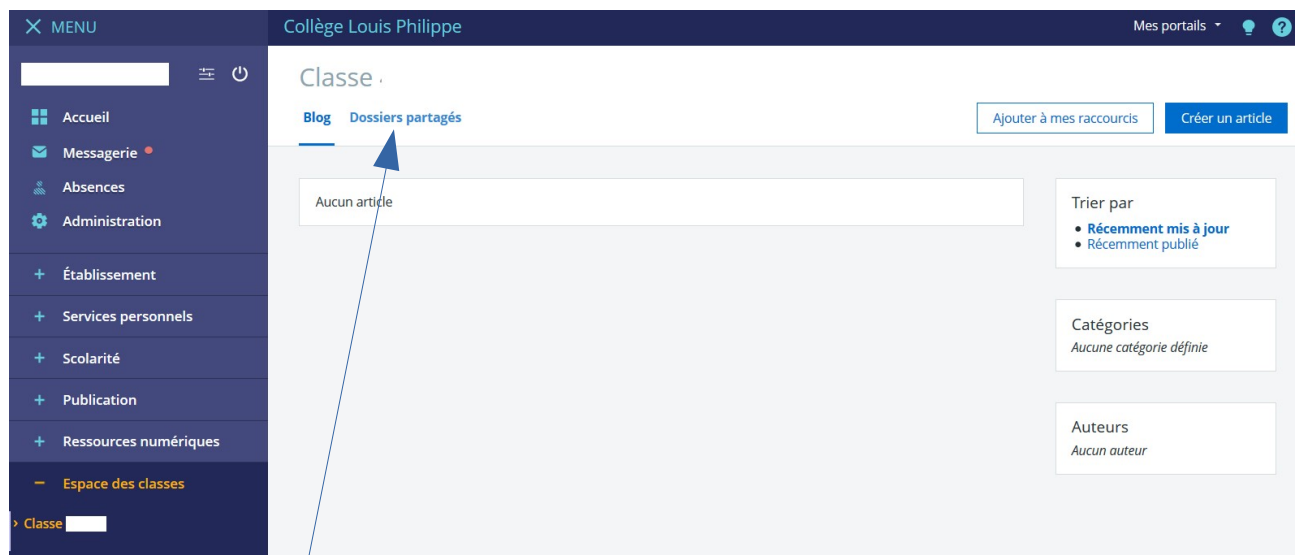
Le professeur récupérera le travail de l'élève dans son Espace.

Sur Arsène

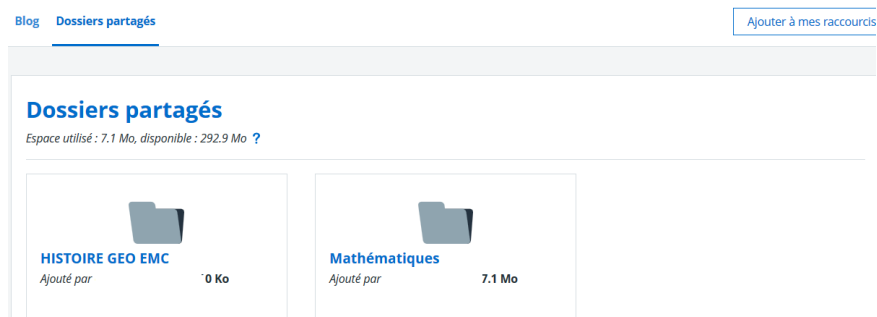


on clique sur Espace des classes
-
Classe de votre enfant

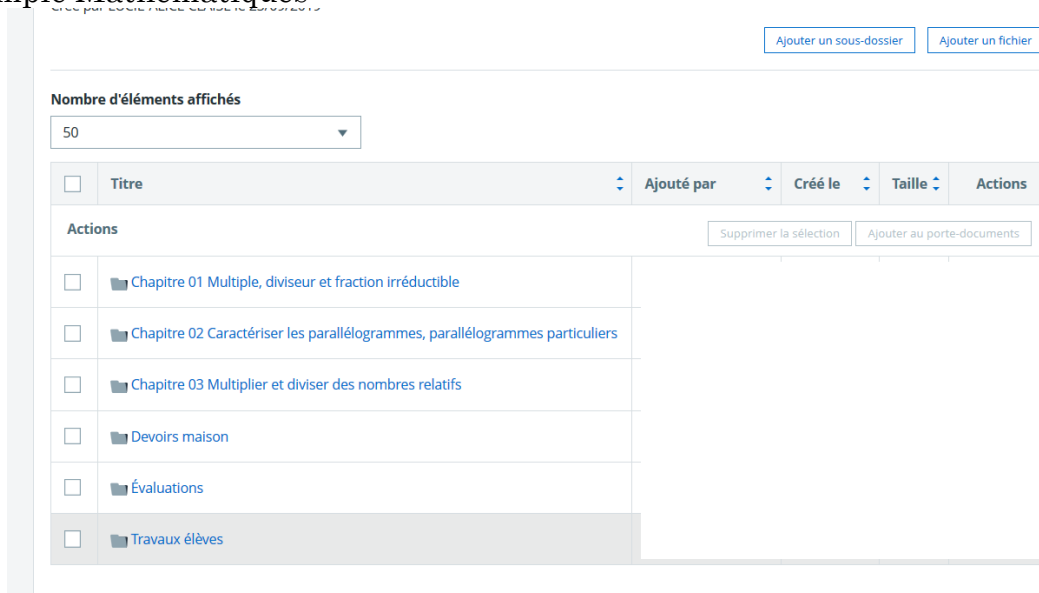
On arrive sur le blog de la classe où des collègues déposent parfois du travail, notamment des documents vidéos, sons,....



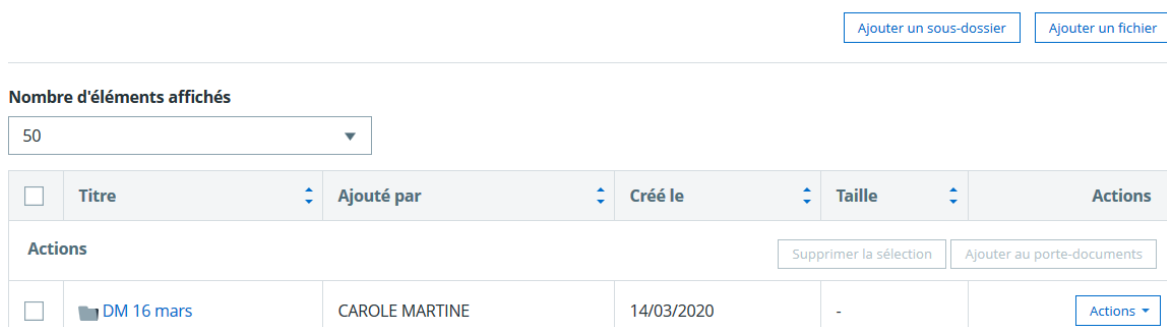
On clique sur Dossiers partagés
puis on sélectionne la matière



par exemple Mathématiques

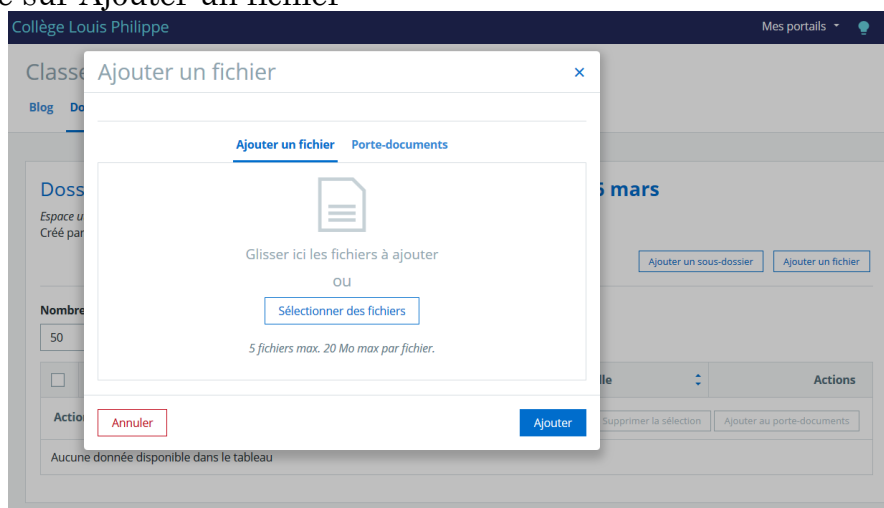


On clique sur Travaux élèves

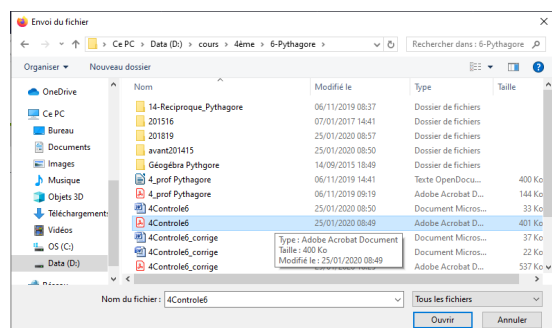


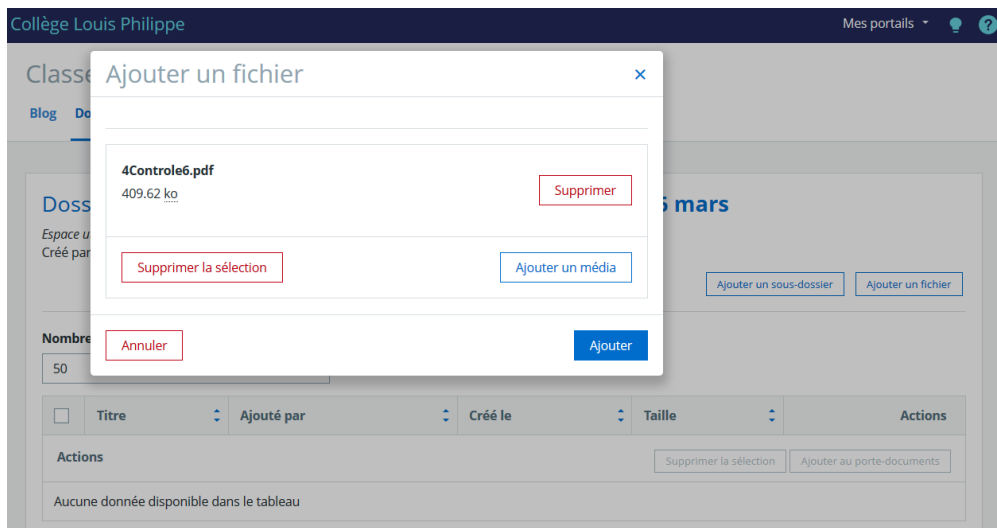
on clique sur le dossier DM16 mars

puis on clique sur Ajouter un fichier



puis Sélectionner des fichiers





Ne pas oublier de cliquer sur Ajouter


Dossiers partagés > Mathématiques > Travaux élèves > **DM 16 mars**

Espace utilisé : 7.5 Mo, disponible : 292.5 Mo ?
Créé par le 25/09/2019

Ajouter un sous-dossier

Ajouter un fichier

Nombre d'éléments affichés
50

<input type="checkbox"/>	Titre	Ajouté par	Créé le	Taille	Actions
Actions					
Supprimer la sélection					
Ajouter au porte-documents					
<input type="checkbox"/>	 4Controle6.pdf		14/03/2020	410.62 ko	Actions